サークルK・サンクス店舗でのお支払い方法

- サークルK・サンクス店舗に設置されているカルザワステーション端末を操作していただきます。
- お支払いの際には「オンライン決済番号（11桁）」が必要となります。
- お支払いの後、代金と引き換えに「領収書」をお渡ししますので忘れずにお受取りください。

※お支払い方法の各画面等は、実際の画面とは若干異なる場合がございます。予めご了承ください。

このページを印刷する

1

カルワザステーションのトップ画面で「各種支払い」を選択してください。

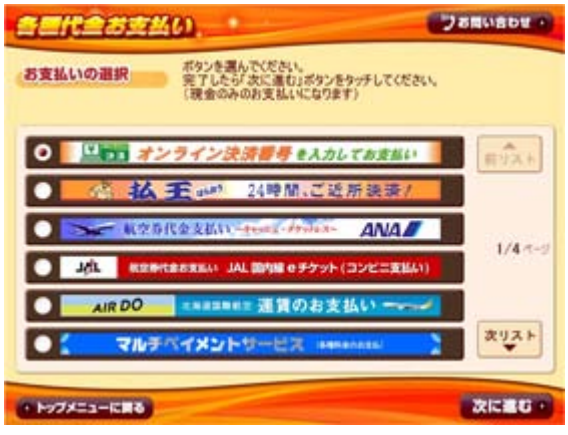

2

「オンライン決済番号を入力してお支払い」を選択し、「次に進む」を押してください。

3

受付票発行までの流れが表示されますので、確認後「次に進む」を押してください。

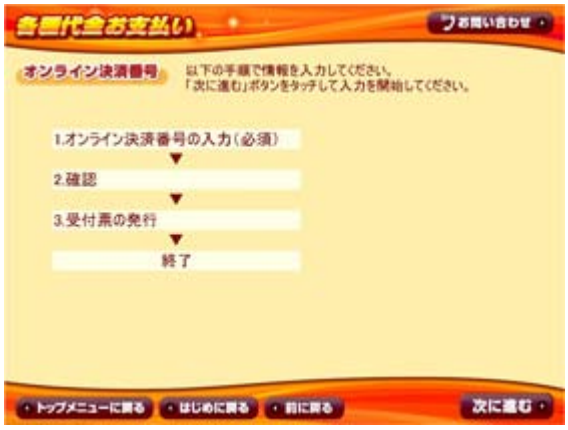

3

4

「オンライン決済番号（11桁）」を入力し、「次に進む」を押してください。

5

入力した「オンライン決済番号（11桁）」を確認し、「次に進む」を押してください。

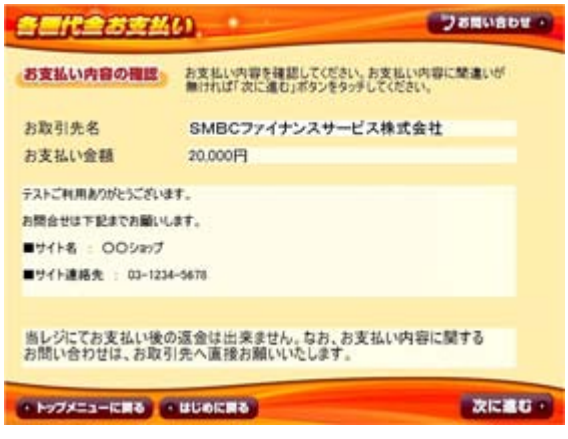

6

お客様のお申込内容が表示されますので、内容ご確認後、よろしければ「次に進む」を押してください。

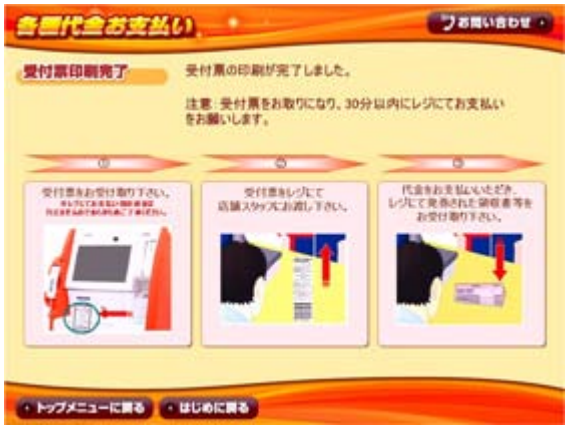

7

端末から「受付票」が出力されます。受付票を持って30分以内にレジにてお支払いください。お支払い後、領収書を忘れずにお受取りください。

一部カルワザステーションが設置されていない店舗がございます。
カルワザステーションが設置されていない場合は、下記お支払いの流れに沿って、店頭レジでお支払いを行ってください。

■カルワザステーションが設置されていない店舗でのお支払いの流れ

① オンライン決済番号をメモして店頭にお持ちください。

② 店頭レジにて「オンライン決済」とお申し出ください。
レジの画面（タッチパネル）に「オンライン決済番号」を入力し、確定ボタンを押してください。

③ レジの画面に表示されたお支払い内容を確認の上、確定ボタンを押し、代金をお支払いください。

ご注意事項

- コンビニエンスストア店舗では、30万円を超えるお支払いはできません。
- ご注文内容に関するお問合せは、お申込をされたショップ（ご購入元）へお問合せください。
- コンビニエンスストア店舗では、ご注文内容の変更・取消および返金はできません。

このページを印刷する

トップに戻る

Copyright c 2011 SMBC Finance Service Co,Ltd.